

REGISTROS NUEVOS USUARIOS/AS VS CAMBIO DE CURSO ESCOLAR

TODAVÍA NO ME HE REGISTRADO COMO NUEVO USUARIO/A.

Accede a nuestra página web www.cateringsolivera.com [no desde la app].




Dale un clic al botón inferior izquierdo

Registrarse



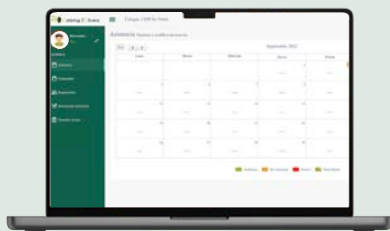
Una vez realizado el registro, **recibirás** un mail en las próximas 24 h. para poder acceder a tu panel.

Cuando recibas el mail de confirmación **tendrás acceso.**



¡Bienvenido/a. ¡Ya puedes hacer uso del comedor!

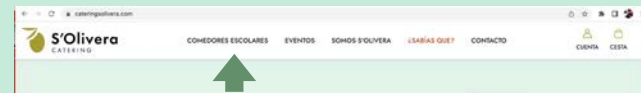
Ahora podrás hacer cualquier gestión desde la propia web o a través de la app. ¡Descárgatela!



Nota: Algunas funciones solo podrás hacerlas desde la web. Ver documento "Funcionalidades web vs app".

YA SOY USUARIO/A Y QUIERO ACTIVAR EL CAMBIO DE CURSO ESCOLAR.

Accede a nuestra página web www.cateringsolivera.com [no desde la APP]



Introduce tus datos de acceso: DNI y contraseña.

Acceder

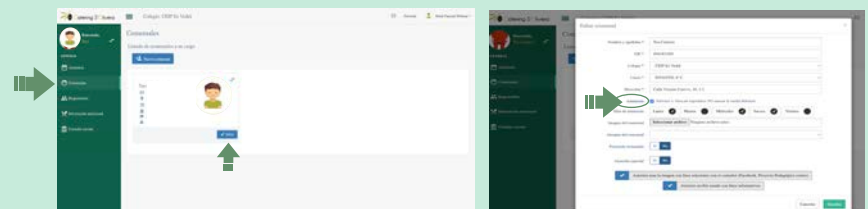
Si no recuerdas tu contraseña, pulsa "has olvidado tu contraseña"



Bien, ahora ya estás dentro y puedes gestionar todo desde aquí.

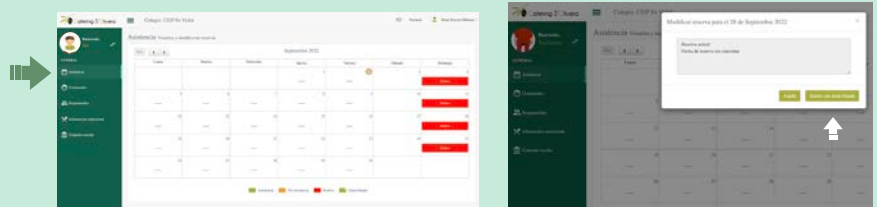
Y a continuación deberás editar los siguientes datos

Usuario/a habitual



Marcar los días que el comensal será habitual. Indicar primer día de comedor y editar nuevo curso escolar.

Usuario/a esporádico/a



En Asistencia deberás hacer clic sobre el día que el usuario/a quiera asistir al comedor, clic en **Asistir**. También podrás editar nuevo curso escolar.